XIII. DEMOGRAFIK HOLAT VA BANDLIK

Dastlabki ma'lumotlarga ko'ra, 2025-yilning 1 oktabr holatiga viloyatda doimiy aholi soni 3 177,1 ming kishini tashkil qildi va yil boshiga nisbatan 45,4 ming kishiga yoki 101,4 % ga ko'paydi. Shundan, 2061,3 ming kishi – shahar joylarida (jami aholi sonining 64,9 %) va 1 115,8 ming kishi – qishloq joylarida (35,1 %) istiqomat qiladi.

Namangan viloyati hududlari bo'yicha doimiy aholi soni to'g'risida ma'lumot

(2025- yilning 1-oktabr holatiga)

	Doimiy aholi soni, ming kishi		
	jami	shu jumladan:	
		shahar	qishloq
Viloyat jami	**3 177,1**	**2 061,3**	**1 115,8**
shahar:			
Namangan sh.	724,9	724,9	-
Davlatobod	165,2	165,2	-
Yangi Namangan	168,7	168,7	-
tumanlar:			
Mingbuloq	141,7	48,9	92,8
Kosonsoy	236,6	142,0	94,6
Namangan	200,2	60,8	139,4
Norin	181,4	82,5	98,9
Pop	242,7	136,9	105,8
To'raqo'rg'on	254,5	148,2	106,3
Uychi	241,3	116,7	124,6
Uchqo'rg'on	191,1	81,5	109,6
Chortoq	222,2	148,6	73,6
Chust	295,3	202,8	92,5
Yangiqo'rg'on	245,2	167,5	77,7

Namangan viloyati shahar va qishloqlar bo‘yicha aholi soni to‘g‘risida ma’lumot
(2025- yilning 1-oktabr holatiga, ming kishi)

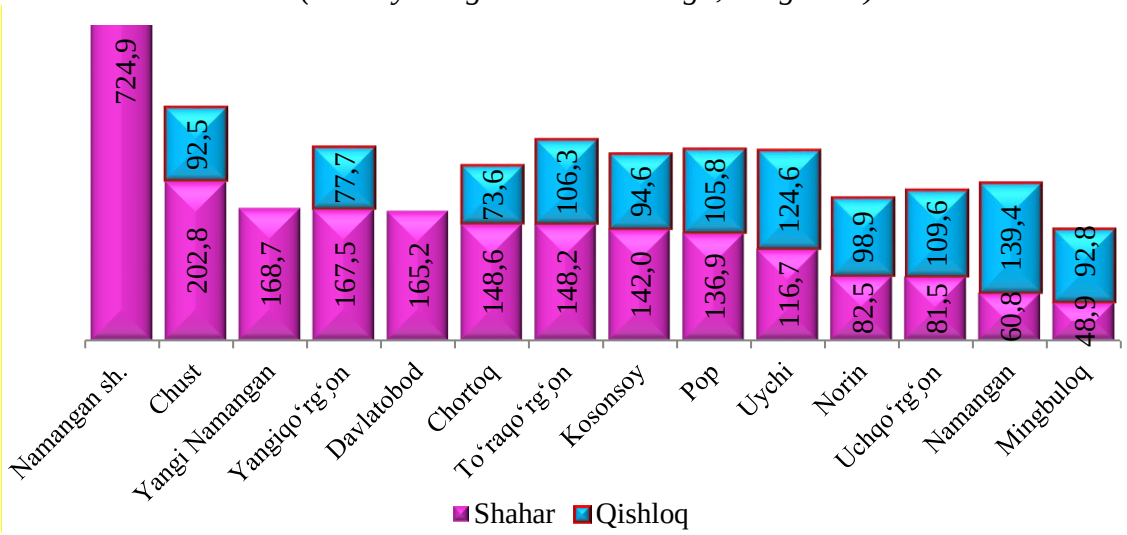

Shuningdek, viloyatdagi jami doimiy aholining 1 615,3 ming tasi erkaklar (jami aholi sonining 50,8 %) va 1 561,8 ming tasi ayollarni (49,2 %) tashkil etadi.

Viloyatning hududiy maydoni 7,444 ming kv.km.ni tashkil etib, aholi zichligi 1 kv.km.ga o‘rtacha 427,0 kishi to‘g‘ri keladi. Aholi zichligi yuqoriligi bo‘yicha shahar va tumanlar kesimida tahlil qilib ko‘rilganda, Namangan shaharda 1 kv.km.ga o‘rtacha 9 775,0 kishi, Davlatobod tumanida 1 kv.km.ga o‘rtacha 3 304,0 kishi, Yangi Namangan tumanida 1 kv.km.ga o‘rtacha 2 811,7 kishi, Namangan tumanida 1 kv.km.ga o‘rtacha 1 001,0 kishi va To‘raqo‘rg‘on tumanida 1 kv.km.ga o‘rtacha 942,6 kishi to‘g‘ri kelmoqda.

Aholi zichligi past bo‘lgan tumanlar kesimida tahlil qilib ko‘rilganda, Pop tumanida 1 kv.km.ga o‘rtacha 83,4 kishi, Mingbuloq tumanida 1 kv.km.ga o‘rtacha 191,5 kishi to‘g‘ri kelmoqda.

2025- yil 1-oktabr holatiga hududlar kesimida aholi zichligi

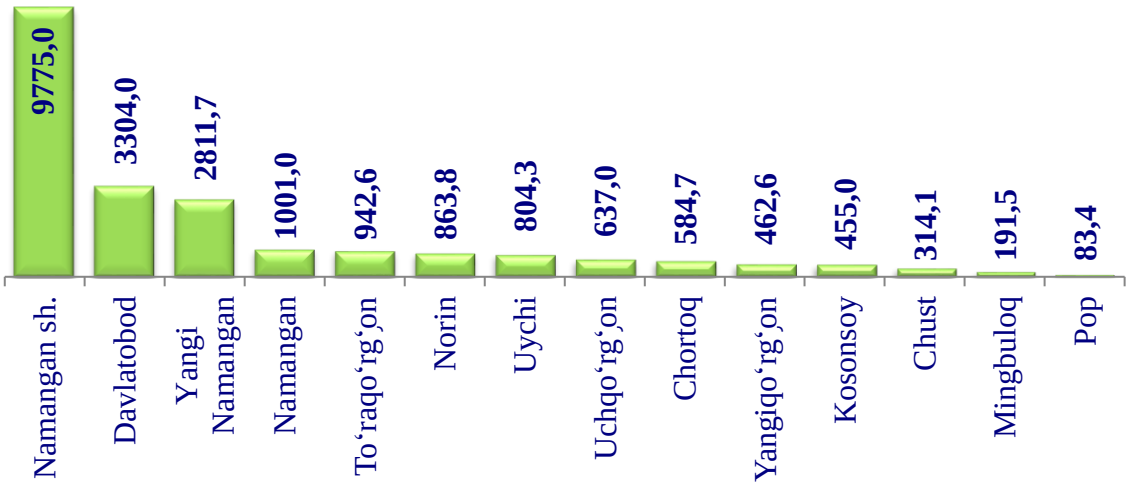

Namangan viloyati hududlari bo‘yicha doimiy aholi soni to‘g‘risida ma’lumot
(2025- yilning 1- oktabr holatiga)

	Doimiy aholi soni, ming kishi		
	Jami	shu jumladan:	
		erkak	ayol
Viloyat jami	**3 177,1**	**1 615,3**	**1 561,8**
shahar:			
Namangan sh.	724,9	372,7	352,2
Davlatobod	165,2	85,0	80,2
Yangi Namangan	168,7	86,7	82,0
tumanlar:			
Mingbuloq	141,7	72,3	69,4
Kosonsoy	236,6	120,7	115,9
Namangan	200,2	102,4	97,8
Norin	181,4	92,4	89,0
Pop	242,7	122,0	120,7
To‘raqo‘rg‘on	254,5	128,7	125,8
Uychi	241,3	120,7	120,6
Uchqo‘rg‘on	191,1	96,0	95,1
Chortoq	222,2	111,7	110,5
Chust	295,3	151,1	144,2
Yangiqo‘rg‘on	245,2	124,6	120,6

Namangan viloyati hududlari bo‘yicha aholining jinsi soni to‘g‘risida ma’lumot

(2025- yilning 1-oktabr holatiga, ming kishi)

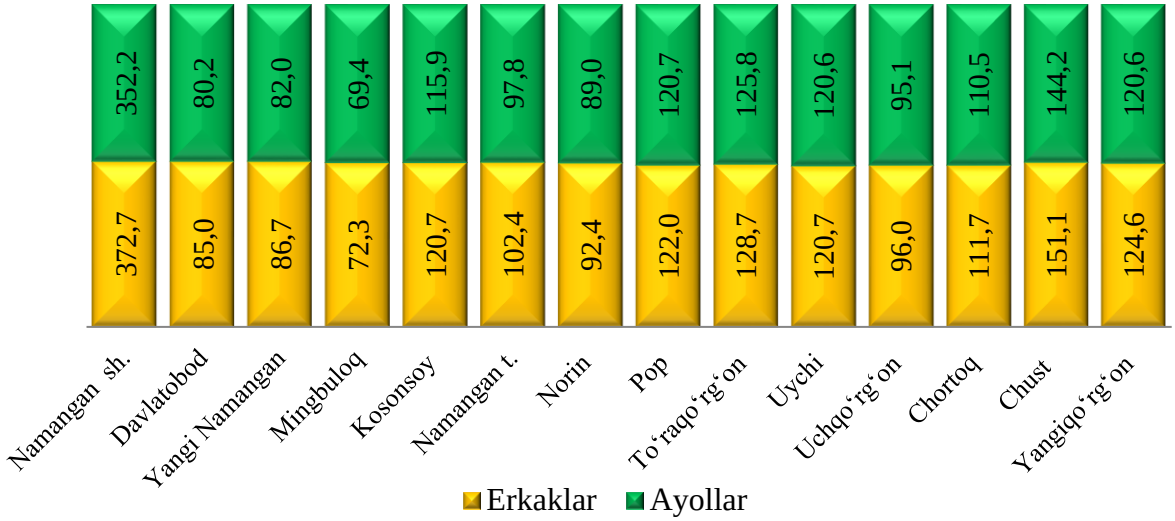

Aholining tabiiy harakati

(yanvar-sentabr)

	Kishi			har 1000 kishiga	
	2024- yil	2025- yil	o‘sish, kamayish	2024- yil	2025- yil
Tug‘ilganlar	61 721	57 881	-3 840	26,7	24,5
Vafot etganlar	10 971	10 732	-239	4,7	4,5
Tabiiy o‘sish	50 750	47 149	-3 601	22,0	20,0
Nikohlar	14 211	13 793	-418	6,1	5,8
Ajralishlar	3 097	3 184	87	1,3	1,3

Aholining tabiiy harakati koeffitsiyenti

2025- yil yanvar-sentabr oylarida

(1000 aholiga nisbatan, promille)

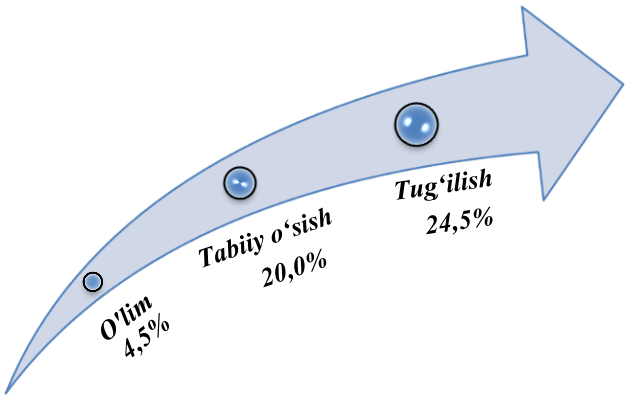

Tug‘ilish darajasi. 2025-yil yanvar-sentabr oylarida tug‘ilganlar soni 61 721 kishini tashkil qildi va 2024- yilning mos davriga (57 881 kishi) nisbatan 3840 taga kamaydi. Tug‘ilish koeffitsiyenti mos ravishda 24,5 promilleni tashkil qildi va 2024- yilning mos davriga (26,7 promille) nisbatan 2,2 promillega kamayish bo‘ldi.

Tug‘ilish darajasining kamayishi viloyatning Davlatobod tumanida (25,8 dan, 21,5 promillega) va Namangan tumanida (23,2 promilledan, 23,7 promillega). Qolgan barcha tumanlarda kamayish kuzatildi.

2025- yil yanvar-sentabr oylarida hududlarda tug‘ilish darajasi
(1000 aholiga nisbatan, promille)

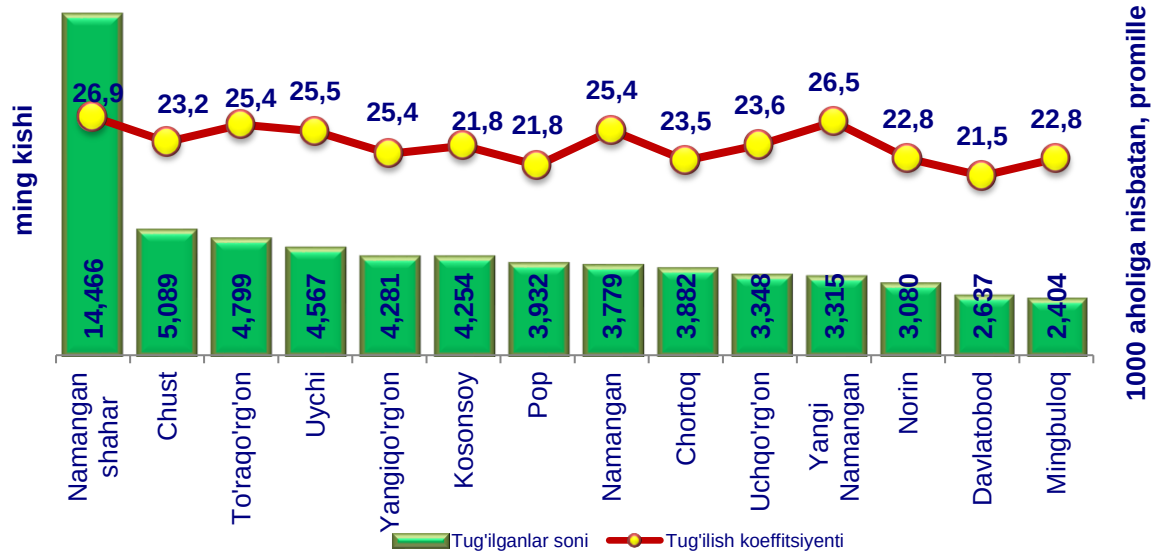

O‘lim darajasi. 2025 yil yanvar-sentabr oylarida vafot etganlar soni 10 732 kishini tashkil qildi. 2024- yilning mos davriga (10 971 kishi) nisbatan 239 taga kamaydi. Mos ravishda o‘lim koeffitsiyenti 4,5 promilleni tashkil qildi (2024- yil yanvar-sentabr oylarida 4,7 promille).

2025- yil yanvar-sentabr oylarida hududlarda o‘lim darajasi
(1000 aholiga nisbatan, promille)

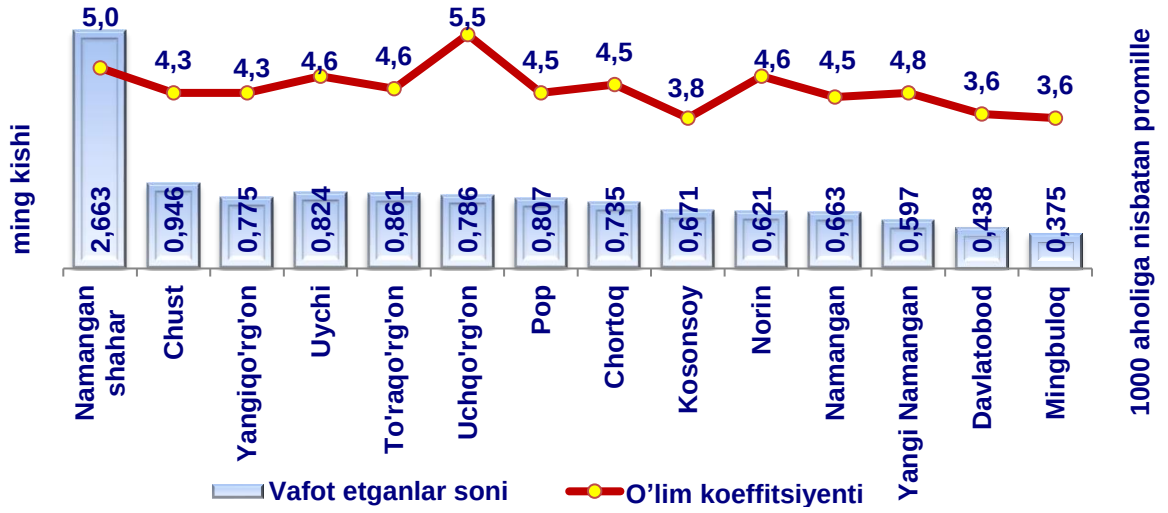

Nikohlar va ajralishlar. 2025- yil yanvar- sentabr oylariida FHDYO organlarida 13 793 ta nikohlar va 3 184 ta ajralishlar ro‘yxatga olindi. Ming aholiga nisbatan promilleda 5,8 nikoh (2024- yilning tegishli davrida – 6,1) va 1,3 ajralishlar (2024- yilning mos davrida – 1,3) to‘g‘ri keladi.

2025- yil yanvar- sentabr oylarida tuzilgan nikohlar va nikohdan ajralishlar soni

(birlik)

	Tuzilgan nikohlar		Nikohdan ajralishlar	
	2024- yil	2025- yil	2024- yil	2025- yil
Viloyat jami	**14 211**	**13 793**	**3 097**	**3 184**
shahar:				
Namangan sh.	3 607	3 661	711	705
Davlatobod	731	634	160	142
Yangi Namangan	835	633	77	63
tumanlar:				
Mingbuloq	607	539	137	141
Kosonsoy	1 050	1 079	222	238
Namangan	885	833	198	192
Norin	876	759	230	194
Pop	1069	1051	245	258
To‘raqo‘rg‘on	1168	1131	299	315
Uychi	989	1009	212	195
Uchqo‘rg‘on	819	757	199	218
Chortoq	836	781	173	221
Chust	1387	1312	304	293
Yangiqo‘rg‘on	918	881	167	214

Tumanlar (shahar) kesimida nikox tuzganlar soni va koeffitsiyenti

(2025- yil yanvar-sentabr holatiga 1000 aholiga nisbatan, promille)

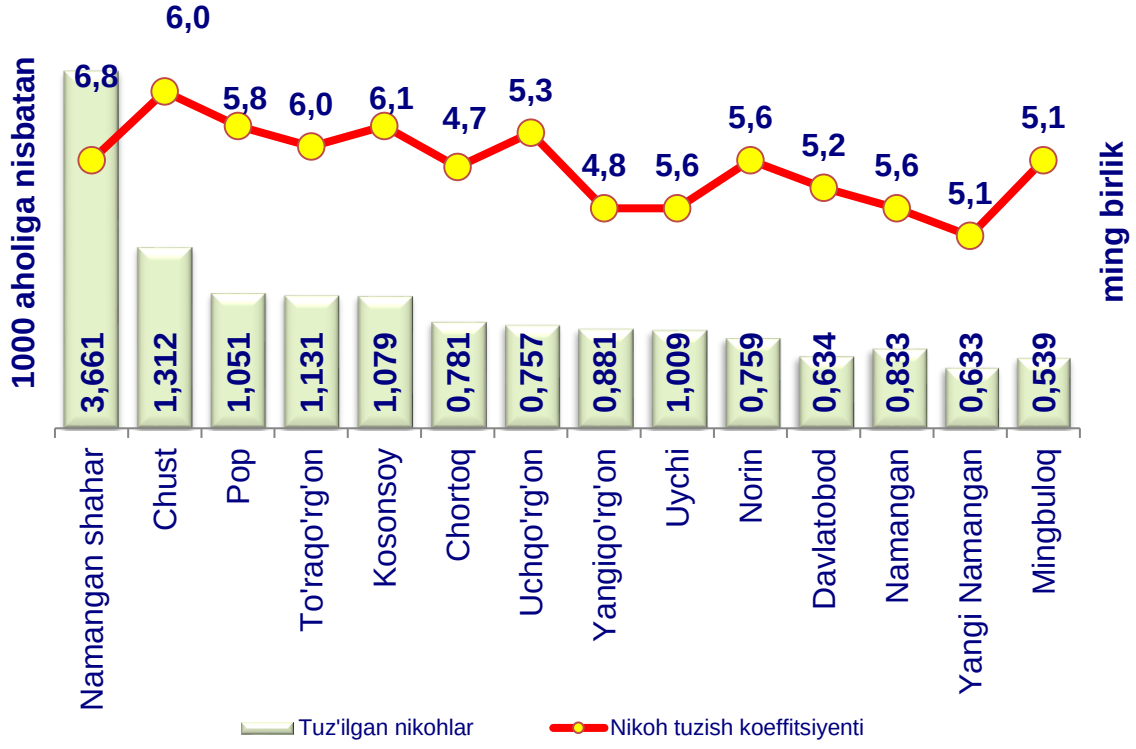

Tumanlar (shahar) kesimida nikoxdan ajralish soni va koeffitsiyenti

(2025- yil yanvar-sentabr holatiga 1000 aholiga nisbatan, promille)

Migratsiya. Dastlabki ma'lumotlarga ko'ra, 2025-yil yanvar-sentabr oylarida viloyat bo'yicha ko'chib kelganlar soni 2 244 kishini, shu davr mobaynida ko'chib ketganlar soni esa 4 029 kishini tashkil qildi. Migratsiya qoldig'i manfiy -1 785 kishiga (2024- yilning mos davrida manfiy -1 542 kishi) teng bo'ldi. Eng katta manfiy qoldiqlar Namangan shahri (manfiy -277), Pop tumani (manfiy -258), Shust tumani (manfiy -248) hamda Uchqo'rg'on tumanida (manfiy -237) kuzatildi.

Tumanlar (shahar) kesimida ko'chib kelganlar soni

(2025- yil yanvar- sentabr)

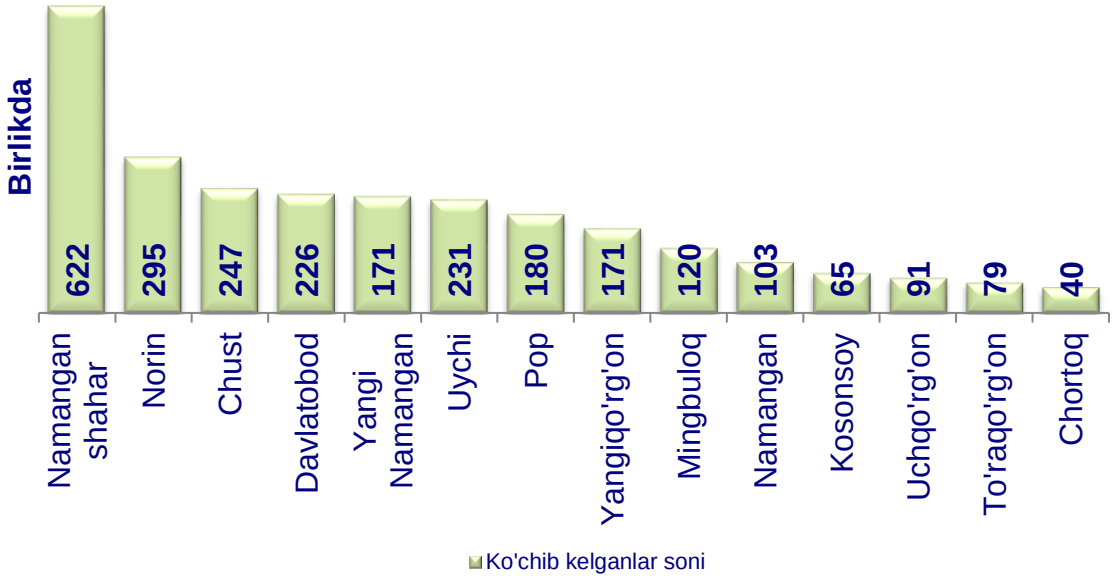

Tumanlar (shahar) kesimida ko'chib ketganlar soni

(2025- yil yanvar- sentabr)

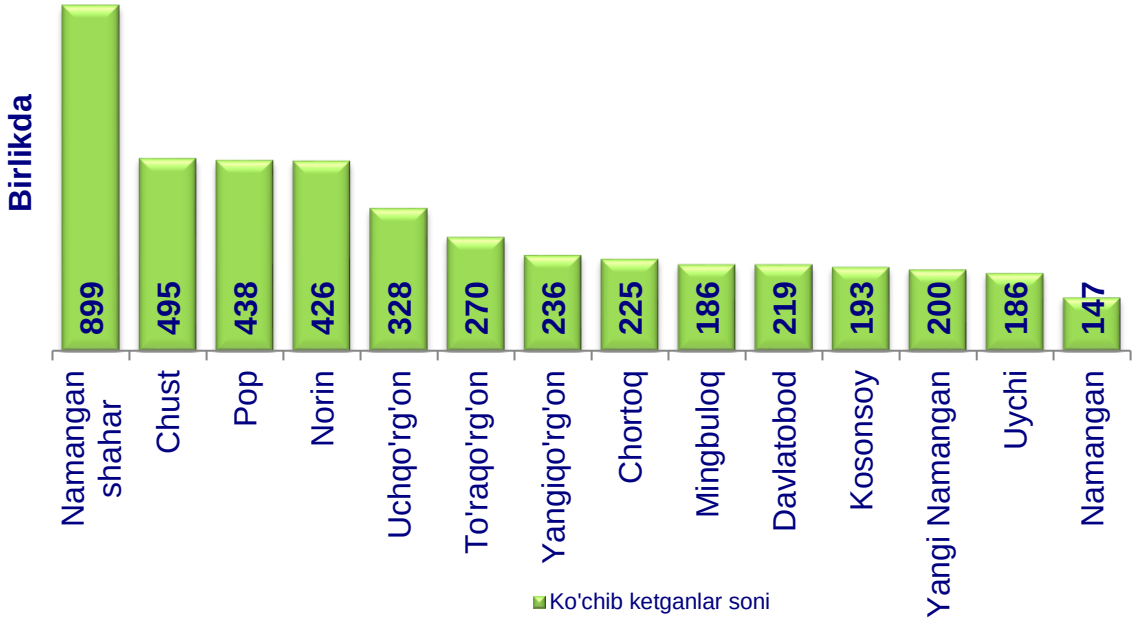

2025- yil yanvar- sentabr oylarida hududlar kesimida doimiy aholi sonining taqsimlanishi

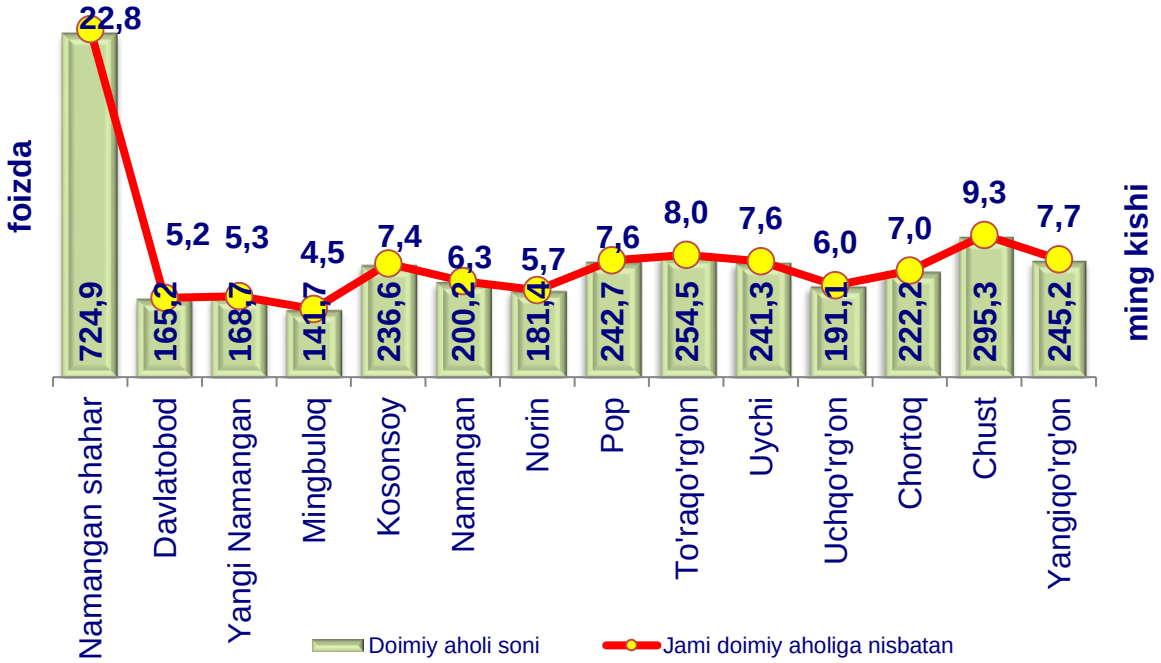

2025- yil yanvar- sentabr oylarida hududlar kesimida doimiy aholi sonining taqsimlanishi

ming kishida

	Doimiy aholi soni		
	2024- yil	2025- yil	O‘sish +/-
Viloyat jami	**3 115,3**	**3 177,1**	**61,8**
shahar:			
Namangan sh.	709,5	724,9	15,4
Davlatobod	162,3	165,2	2,9
Yangi Namangan	165,2	168,7	3,5
tumanlar:			
Mingbuloq	139,1	141,7	2,6
Kosonsoy	231,9	236,6	4,7
Namangan	196,0	200,2	4,2
Norin	178,3	181,4	3,1
Pop	238,8	242,7	3,9
To‘raqo‘rg‘on	249,3	254,5	5,2
Uychi	236,2	241,3	5,1
Uchqo‘rg‘on	187,8	191,1	3,3
Chortoq	218,0	222,2	4,2
Chust	289,9	295,3	5,4
Yangiqo‘rg‘on	240,5	245,2	4,7

Viloyatda o‘rtacha oylik ish xaqi 2025 yilning yanvar-sentabr oylarida 4 543,8 ming so‘mni tashkil etib, viloyat xududlari bo‘yicha ko‘radigan bo‘lsak, yani o‘rtacha oylik ish xaqining yuqori miqdori Namangan shahrida 5 439,7 ming so‘mni (viloyatdagi o‘rtacha oylik ish xaqiga nisbatan 119,7 %), To‘raqo‘rg‘on tumanida 5 382,6 ming so‘mni (118,5 %) tashkil etgan.

2025-yil yanvar-sentabr oylarida hududlar bo‘yicha o‘rtacha oylik nominal hisoblangan ish xaqi

(Viloyatdagi o‘rtacha oylik ish xaqiga nisbatan % da)

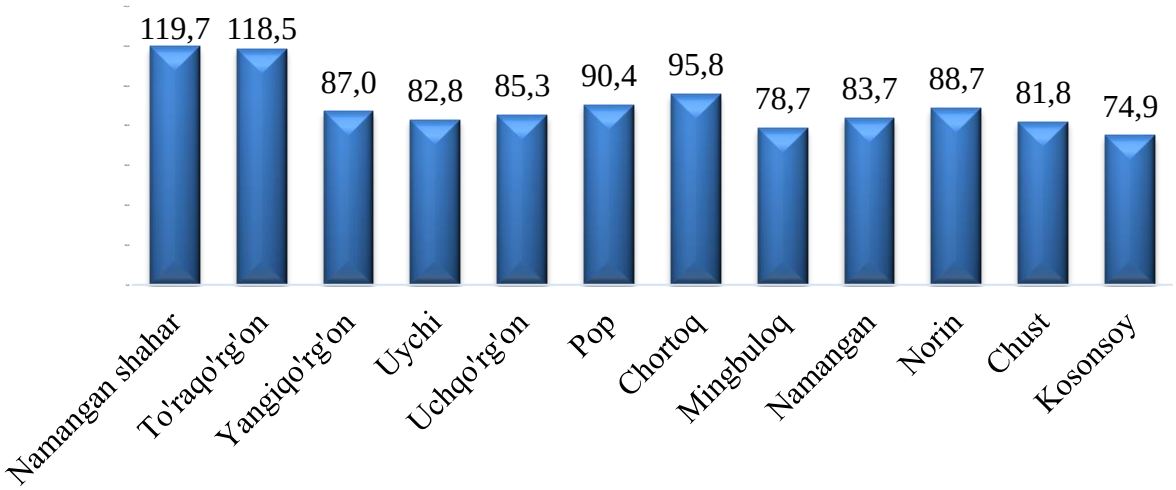

Namangan viloyati bo‘yicha o‘rtacha oylik nominal hisoblangan ish xaqi

(qishloq xo‘jaligi va kichik tadbirkorlik subyektlaridan tashqari, ming so‘m)

	2024- yil yanvar-sentabr	2025- yil yanvar-sentabr	O‘sish sur’ati, % da
Viloyat jami	**3 758,8**	**4 543,8**	**120,9**
shahar:			
Namangan sh.	4 638,5	5 439,6	117,3
tumanlar:			
Mingbuloq	3 033,1	3 574,2	117,8
Kosonsoy	2 860,4	3 403,5	119,0
Namangan	3 133,5	3 801,8	121,3
Norin	3 268,7	4 029,1	123,3
Pop	3 385,4	4 107,4	121,3
To‘raqo‘rg‘on	3 847,3	5 382,6	139,9
Uychi	3 231,2	3 761,8	116,4
Uchqo‘rg‘on	3 135,2	3 873,6	123,6
Chortoq	3 337,1	4 351,0	130,4
Chust	2 934,7	3 714,6	126,6
Yangiqo‘rg‘on	3 314,5	3 951,5	119,2

Namangan viloyati bo‘yicha o‘rtacha oylik nominal hisoblangan ish xaqi sohalar kesimida
(qishloq xo‘jaligi va kichik tadbirkorlik subyektlaridan tashqari)

	Xodimlar soni (kishi)	O‘rtacha oylik ish haqi (ming so‘m)
Viloyat jami	**184 100**	**4 543,8**
shu jumladan:		
Sanoat	29 804	4 451,0
Qurilish	2 831	4 651,9
Savdo	1 438	4 801,0
Tashish va saqlash	1 187	5 471,1
Axborot va aloqa	842	6 797,8
Moliyaviy va sug‘urta faoliyati	2 628	11 100,7
Ta’lim	82 543	4 149,2
Sog‘liqni saqlash va ijtimoiy xizmatlar ko‘rsatish	38 495	3 745,1
Boshqa faoliyat turlari	24 332	5 601,2
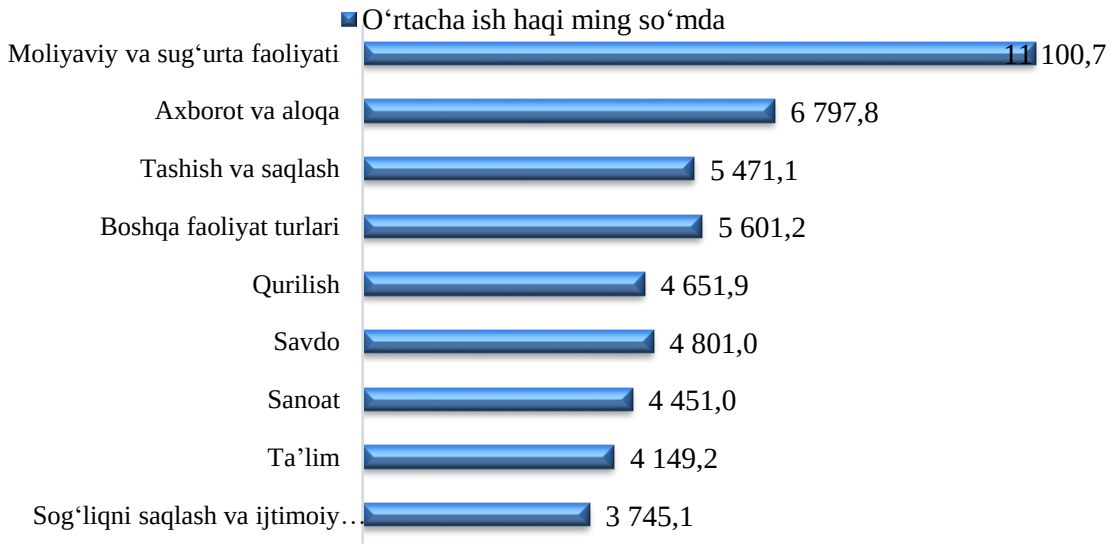
2025- yil yanvar-sentabr oylarida Namangan viloyati bo‘yicha o‘rtacha oylik nominal hisoblangan ish xaqi sohalar kesimida
(qishloq xo‘jaligi va kichik tadbirkorlik subyektlaridan tashqari, ming so‘m)